

Manual do Usuário



Validador de Assinaturas



Sumário

1.	INTRODUÇÃO	2
1.1.	Finalidade	2
1.2.	Pré-Requisitos	2
1.3.	Procedimentos para Download	2
2.	ACESSANDO O PORTAL	3
3.	ACESSANDO PÁGINAS COM LINK DISPONÍVEL PARA DOWNLOAD	5
3.1.	Página Inicial da Certidão Online	5
3.1.	Página Documento Digital.....	6
4.	INSTALANDO O VALIDADOR DE ASSINATURAS.....	8
5.	UTILIZANDO O VALIDADOR DE ASSINATURAS.....	9



1. INTRODUÇÃO

1.1. Finalidade

A finalidade deste documento é descrever, de forma clara e objetiva, os procedimentos necessários para efetuar o download e utilizar o validador de assinaturas

1.2. Pré-Requisitos

O download do validador de assinaturas deve ser feito pelo navegador Internet Explorer 9 (versão mínima)

1.3. Procedimentos para Download

Para garantir o download do validador de assinaturas o usuário deve:

Passo 1: Acessar o site da JUCERJA pelo navegador Internet Explorer

Passo 2: Acessar a página com link para download do validador (página inicial da certidão online ou página do documento digital)



2. ACESSANDO O PORTAL

Ao acessarmos o portal, a tela principal será apresentada conforme poderemos ver a seguir:

SEJA BEM-VINDO!
Encontre todas as informações para abertura, alteração e baixa de sua empresa.

Serviços

- Protocolo Web**: Consultas, Altere e Extinga sua empresa pela internet através desta funcionalidade.
- Certidão Online**: Solicite e baixe suas certidões aqui.
- Regin**: Acesse aqui a lista de serviços do REGIN (Protocolo de validade dentro do estado).
- Andamento de Processos**: Consulte o protocolo de seu processo na JUCERJA.

Consulta de Protocolo
Processo, livro ou serviço

Notícias
Última atualização: 20/04/2021 às 10:00

- Expediente na JUCERJA**: Dia 20/04/2021. Expediente na JUCERJA.
- Tempo de abertura em março**: Dia 01/04/2021. Tempo de abertura em março.
- Março tem novo recorde de aberturas de empresas**: Dia 01/04/2021. Março tem novo recorde de aberturas de empresas.
- JUCERJA no YOUTUBE**: Dia 23/03/2021. JUCERJA no YOUTUBE.

Informativos
Acesse e noticiário informativos online, ou seja disponibiliza para 06 de 10 no seu dispositivo

LISTA DE INFORMATIVOS

Protocolo	Data
20	11/2019
21	11/2019
22	11/2019
23	11/2019
18	10/2019
19	10/2019
17	09/2019
094	11/2016
093	08/2016
092	05/2016

LINKS ÚTEIS

Portal do Empreendedor - MEI

NOSSA LOCALIZAÇÃO:

Rio de Janeiro - Lapa
Rua da Lapa, 10 - Centro - RJ CEP: 20060-000
Atendimento do Protocolo de 9h às 16h, De Segunda à Sexta.
Telefones: 2334-5409 e 2334-5410
Todos os pontos de atendimento

A tela principal possui:

- Menu principal do sistema na tarja superior;
- Atalho para instruções de abertura/alteração/baixa de empresas;
- Acesso Rápido;
- Serviços de Destaques;
- Consulta de Protocolos;



- Notícias
- Informativos JUCERJA.
- Links de Destaque
- Busca de Conteúdo
- Localização (endereço da sede)

Menu Principal: Disponibiliza o acesso para as opções: *Institucional, Informações, Serviços, Legislação, Contato e Cadastrar/Acessar*

Serviços de Destaque: Disponibiliza acesso para os serviços sem que seja necessário acessar o menu principal. As opções de destaque são: Protocolo Web, Certidão Online, Regin, Andamento de Processos, Documento Digital, Situação Cadastral de Empresas, Tradutores, Leiloeiros e Busca de Empresas Inativas.



3. ACESSANDO PÁGINAS COM LINK DISPONÍVEL PARA DOWNLOAD

O Validador de Assinaturas está disponível para download em dois locais do portal da JUCERJA, na página inicial da Certidão Online, e na página de consulta do Documento Digital.

Após acessar um dos links para download do Validador de Assinaturas, salve o arquivo em uma pasta local de fácil acesso sem **RENOMEAR** o arquivo.

Observação: o link direto para efetuar o download do Validador de Assinaturas é <https://www.jucerja.rj.gov.br/jva>, porém esse link pode ser modificado a qualquer momento, por isso o mais indicado é acessar umas das páginas disponíveis para download do Validador.

3.1. Página Inicial da Certidão Online

No menu principal o site, acesse a opção Serviços e em seguida selecione o serviço “Certidão Online”

The screenshot shows the JUCERJA website interface. At the top, the JUCERJA logo and name are displayed, followed by 'Junta Comercial do Estado do Rio de Janeiro'. Below this is a navigation bar with tabs: INSTITUCIONAL, TRANSPARÊNCIA, INFORMAÇÕES, **SERVIÇOS**, LEGISLAÇÃO, PLENÁRIA, and CONTATO. The 'SERVIÇOS' tab is active, displaying a grid of service links. A yellow arrow points to the 'CERTIDÃO ONLINE' link in the third column, which includes the text 'Solicite e baixe suas certidões aqui'. Other visible links include 'ANDAMENTO DE PROCESSOS', 'BUSCA DE EMPRESAS ARTIGO 60', 'CHANCELA DIGITAL', 'DOCUMENTO DIGITAL', 'EXTRANET', 'GUIA BANCÁRIA', 'LEILOEIROS', 'LIVRO MERCANTIL E SOCIETÁRIO', 'OFÍCIO', 'PROTOCOLO WEB', 'REGIN', 'SITUAÇÃO CADASTRAL DE EMPRESAS', 'TRADUTORES', 'VALIDAR CERTIDÃO', and 'VÍNCULO EMPRESARIAL'.

Após selecionar o serviço certidão online, o sistema exibirá a página inicial do serviço com as opções “Novo pedido”, “Pedido em Andamento”, “Manual do Usuário”, “Perguntas Frequentes”, “Download”, e “Validador de Assinaturas”.



Para baixar o Validador de Assinaturas, clique na opção “Validador de Assinaturas” (certifique-se de estar utilizando o navegador Internet Explorer)

Home > **Certidão Online**

Novo pedido

Pedidos em Andamento

Manual do Usuário

Perguntas Frequentes

Visualizador de Documentos
Efetuar download pelo navegador Internet Explorer

3.1. Página Documento Digital

No menu principal o site, acesse a opção Serviços e em seguida selecione o “Documento Digital”

JUCERJA
Junta Comercial do Estado do Rio de Janeiro

INSTITUCIONAL TRANSPARÊNCIA INFORMAÇÕES **SERVIÇOS** LEGISLAÇÃO PLENÁRIA CONTATO

ANDAMENTO DE PROCESSOS Consulte o protocolo de seu processo na JUCERJA	BUSCA DE EMPRESAS ARTIGO 60 Consulta das empresas já inativadas ou a serem inativadas pelo disposto no Art. 60 da lei 8.934/94	CERTIDÃO ONLINE Solicite e baixe suas certidões aqui
CHANCELA DIGITAL Conferência das imagens das vias únicas dos arquivamentos mediante consulta online	DOCUMENTO DIGITAL Baixe a via de confirmação de seus arquivamentos registrados na JUCERJA	EXTRANET Acesso diferenciado exclusivo aos órgãos conveniados
GUIA BANCÁRIA Gere as guias dos emolumentos desta Autarquia nesta sessão	LEILOEIROS Material legal sobre Leiloeiros (INs, Decretos, Deliberações, etc.)	LIVRO MERCANTIL E SOCIETÁRIO Legislação que regula os instrumentos de escrituração dos empresários e das sociedades empresárias
OFÍCIO Consulte aqui a resposta do seu Ofício	PROTOCOLO WEB Constitua, Altere e Extingue sua empresa pela internet através desta funcionalidade	REGIN Acesse aqui a lista de serviços do Regin (Pedido de Viabilidade dentre outros)
SITUAÇÃO CADASTRAL DE EMPRESAS Verifique a situação atual de uma sociedade empresária	TRADUTORES Lista de Tradutores Públicos, Tabela de Emolumentos e legislação	VALIDAR CERTIDÃO Link para conferência, por parte de terceiros e órgãos interessados, da validade das informações referentes a certidões emitidas pela JUCERJA
VÍNCULO EMPRESARIAL Pesquise se há registros dos seus dados vinculados a alguma empresa		



Após selecionar o serviço documento digital, o sistema exibirá a página inicial do serviço com a opção para pesquisa do documento digital e a opção para efetuar o download do Validador de Assinaturas.

Para baixar o Visualizador de Documentos, clique na opção “Validador de Assinaturas” (certifique-se de estar utilizando o navegador Internet Explorer)

**JUCERJA**
Junta Comercial do Estado do Rio de Janeiro

Secretaria de
Desenvolvimento Econômico,
Energia e Relações Internacionais

GOVERNO DO ESTADO
RIO DE JANEIRO

INSTITUCIONALTRANSPARÊNCIAINFORMAÇÕESSERVIÇOSLEGISLAÇÃOPLENÁRIACONTATO

USUÁRIO, BOM DIA

Home > Documento Digital

A partir de agora a JUCERJA, primando pela modernização de seus processos e investindo em um mundo sustentável com redução da emissão de papel, está disponibilizando as vias comprobatórias dos arquivamentos feitos nesta Autarquia na modalidade digital. Assim, sempre que o usuário realizar qualquer ato junto à JUCERJA sua via de confirmação (assinada digitalmente) será emitida pela Internet. É a Junta Comercial mais uma vez fazendo o melhor por você e pelo nosso planeta.

Os documentos digitais ficam disponíveis até 72 horas após a realização do primeiro download.

Preencha os campos para gerar o Documento Digital

Informe abaixo o Protocolo JUCERJA ou Protocolo REDESIM: *

Hash: *

Pesquisar

**Visualizador de Documentos**

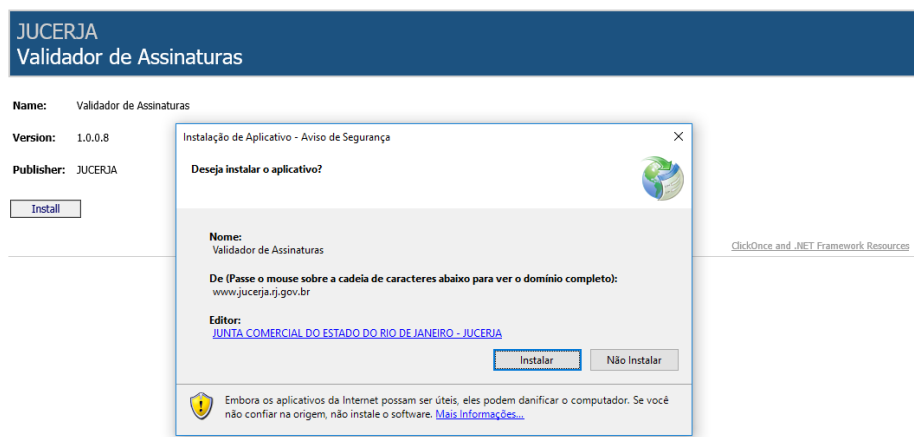
Faça download deste aplicativo pelo internet explorer e instale-o na sua máquina para visualizar o seu Documento Digital corretamente.

Efetuar download pelo navegador Internet Explorer

4. INSTALANDO O VALIDADOR DE ASSINATURAS

Após acessar uma das páginas com o link para download do Validador de Assinaturas, a página abaixo será exibida.

Para seguir com a instalação clique na opção “Instalar”



Ao concluir a instalação a tela abaixo com o termo de uso do aplicativo será exibida.

Termo de Uso

A **JUCERJA - Junta Comercial do Estado do Rio de Janeiro** vem a público esclarecer que o Verificador de Conformidade do Padrão Brasileiro de Assinatura Digital padrão ICP-Brasil, disponível no sítio:

1. Possui como função atestar a observância do padrão estabelecido no DOC ICP-15, de modo que as eventuais invalidades verificadas pelo software devem ser tratadas com o provedor do assinador digital e não significam que o documento seja inválido, mas, apenas, que não são seguidas as especificações do DOC em referência;
2. Não valida quaisquer conteúdos assinados, sendo de inteira responsabilidade do usuário a veracidade e a comprovação das informações perante terceiros;
3. É um software disponibilizado de forma gratuita;
4. Não armazena quaisquer informações;

☐ Aceito os termos de uso

Confirmar



5. UTILIZANDO O VALIDADOR DE ASSINATURAS


Para utilizar o Validador de Assinaturas, leia os esclarecimentos e depois que o termo de uso for aceito, clique na opção “Confirmar”

Termo de Uso

A **JUCERJA - Junta Comercial do Estado do Rio de Janeiro** vem a público esclarecer que o Verificador de Conformidade do Padrão Brasileiro de Assinatura Digital padrão ICP-Brasil, disponível no sítio:

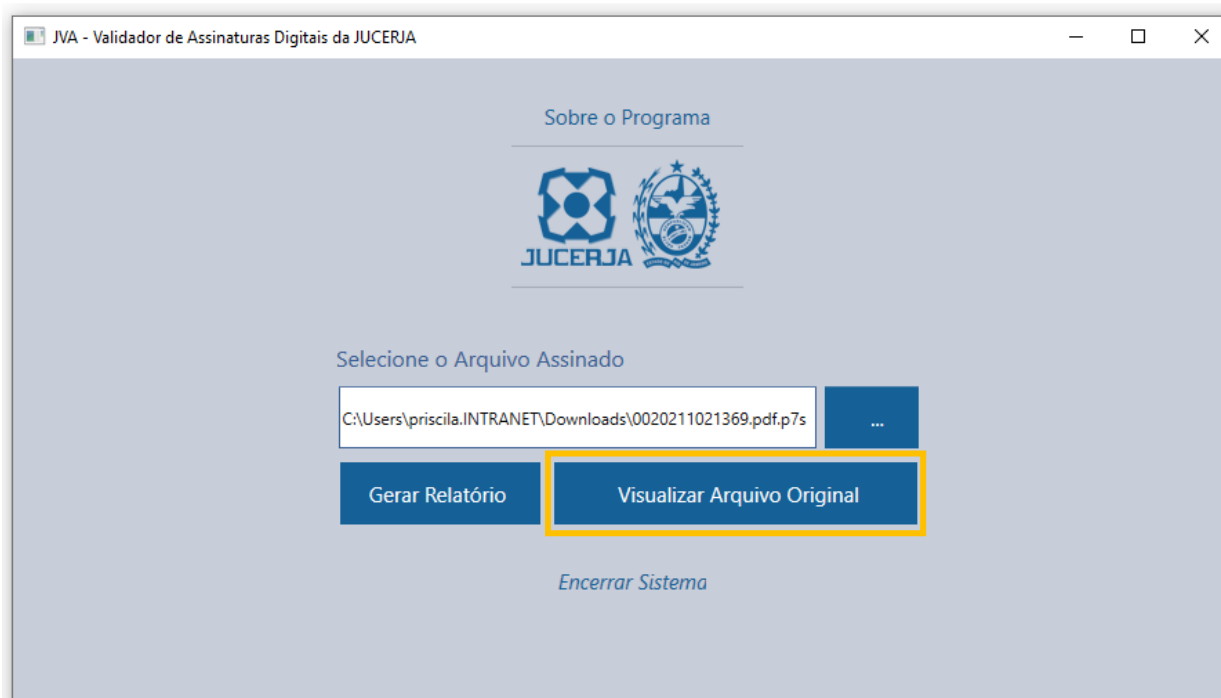
1. Possui como função atestar a observância do padrão estabelecido no DOC ICP-15, de modo que as eventuais invalidades verificadas pelo software devem ser tratadas com o provedor do assinador digital e não significam que o documento seja inválido, mas, apenas, que não são seguidas as especificações do DOC em referência;
2. Não valida quaisquer conteúdos assinados, sendo de inteira responsabilidade do usuário a veracidade e a comprovação das informações perante terceiros;
3. É um software disponibilizado de forma gratuita;
4. Não armazena quaisquer informações;

☒ Aceito os termos de uso

Após concordar com o termo e confirmar a tela abaixo será exibida. Para abrir o arquivo desejado clique no botão  e selecione o arquivo que foi **SALVO** na pasta selecionada.



Após selecionar o arquivo a tela será exibida conforme abaixo. Clique no botão “Visualizar Arquivo Original”





Após clicar no botão “Visualizar Arquivo Original” a tela será exibida conforme abaixo, onde o arquivo selecionado será aberto e estará pronto para ser **IMPRESSO**.

Para imprimir o arquivo clique no botão com ícone de uma impressora

JUCERJA

00-2021/202136-9
JUCERJA
Ofício de autenticação

00-2021/202136-9
JUCERJA
Ofício de autenticação

TERMO DE AUTENTICAÇÃO

BANCO DE DADOS DO ROL DE JUCERJA

DEFINIDO EM 22/04/2021 e emitido em 22/04/2021

SECRETÁRIO GERAL

0004450922

Salvar Arquivo

Fechar

Para salvar o arquivo visualizado no formato PDF basta clicar no botão “Salvar arquivo” que consta na parte inferior da tela no lado esquerdo.

JUCERJA

00-2021/202136-9
JUCERJA
Ofício de autenticação

00-2021/202136-9
JUCERJA
Ofício de autenticação

TERMO DE AUTENTICAÇÃO

BANCO DE DADOS DO ROL DE JUCERJA

DEFINIDO EM 22/04/2021 e emitido em 22/04/2021

SECRETÁRIO GERAL

0004450922

Salvar Arquivo

Fechar



Para retornar a tela principal do sistema, clique no botão “Fechar”

Após clicar no botão “Fechar”, será exibida a tela inicial do sistema. Para fechar o sistema, clique na opção “Encerrar Sistema”